

[tutoriel](#)

# Enregistrer un flux vidéo avec VLC

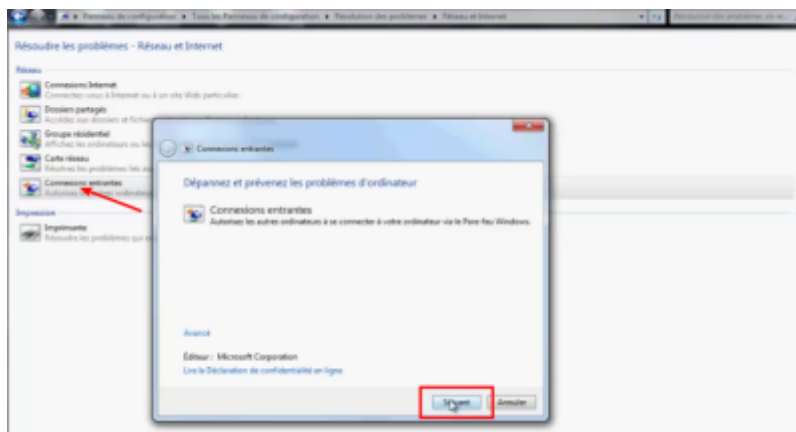


## [TUTO] enregistrer un flux vidéo avec v.l.c. téléchargement ( part 2 ) .mp4

### Pré-requis

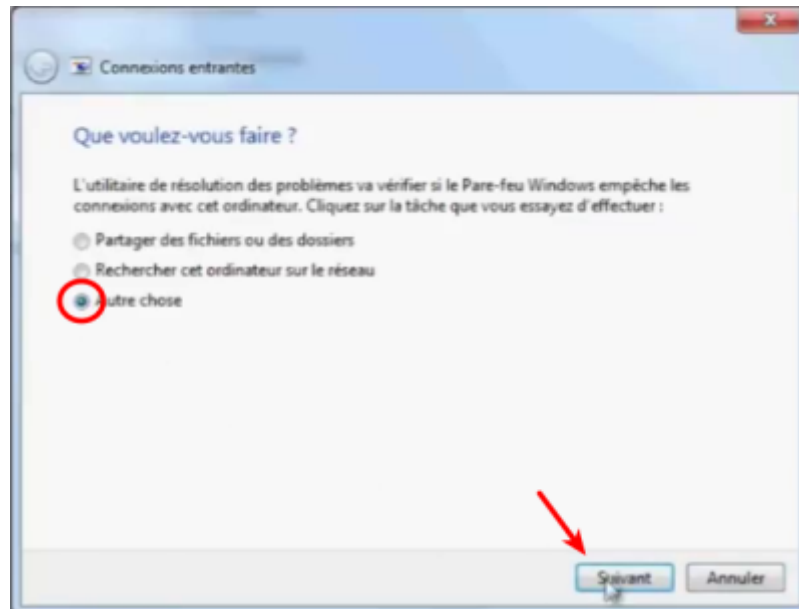
### Première étape : permettre à VLC de passer le pare-feu

- Dans le panneau de configuration, ouvrez le pare-feu
- Cliquez [ici](#)

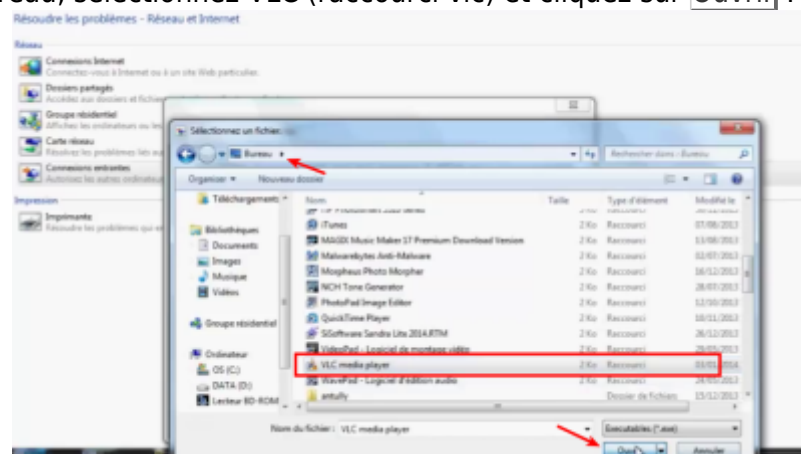


puis sur [Suivant](#).

- Sur le panneau qui apparaît, cochez **Autre chose** puis cliquez sur [Suivant](#) :



- et là il vous est demandé quel est le logiciel qui aura l'autorisation de passer le pare-feu :
  - allez sur le bureau, sélectionnez VLC (raccourci vlc) et cliquez sur **Ouvrir** :



5. Sur la fenêtre suivante, confirmez en cliquant sur **Suivant** et fermez l'avis qui s'affiche.

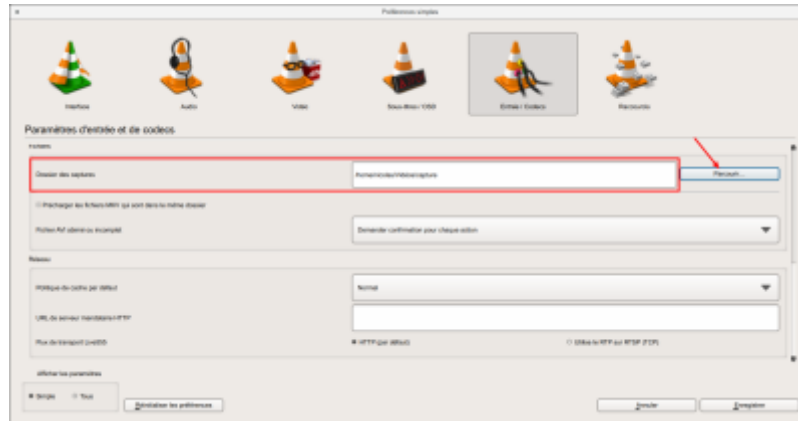
Maintenant, VLC a l'autorisation de passer le pare-feu, nous n'allons plus rencontrer de problème.

## Autres étapes

### Réglage du dossier

Par défaut, votre extrait est enregistré dans le dossier Mes vidéos.

Vous pouvez changer le chemin du Dossier des captures dans **Outils → Préférences → Lecture & Codecs** :



## Enregistrement

Lancez VLC et chargez la vidéo dont vous voulez capturer un extrait :

- un clic droit sur la vidéo, copier L'URL
- menu **Media** → **Ouvrir un flux réseau**
- Collez l'URL et cliquez sur Lire

Dans le menu **Vue**, cochez **Contrôles avancés** pour disposer des boutons supplémentaires.

Une barre de quatre boutons de contrôle s'ajoute sous la vidéo comme dans l'encadré rouge de la capture ci-dessous :



Rendez vous au début de la scène que vous voulez enregistrer en vous aidant éventuellement du bouton image par image, le dernier à droite des quatre boutons ci-dessus.

Puis cliquez sur le bouton rouge Enregistrer, le premier à gauche, pour demander à VLC d'enregistrer ce qui va être visionné.

Pour lancer la capture, cliquez sur le bouton Lecture.

Laissez VLC lire la vidéo et cliquez à nouveau sur le bouton rouge à l'endroit où vous voulez arrêter l'enregistrement.

## Conclusion

Vous pouvez :

- renommer le fichier
- l'ouvrir avec VLC, le travailler etc.

## Problèmes connus

## Voir aussi

- (fr) <http://>

---

Basé sur « [Article](#) » par Auteur.

From:

<https://nfrappe.fr/doc-0/> - **Documentation du Dr Nicolas Frappé**

Permanent link:

<https://nfrappe.fr/doc-0/doku.php?id=tutorial:video:vlc:enregistrer:start>



Last update: **2022/08/13 22:15**