


Logiciel

# Glade : des interfaces graphiques en Python et GTK+


## Introduction

## Pré-requis

## Installation

Installez le paquet  **glade** ou en ligne de commande :

```
$ sudo apt install glade
```



## Configuration

## Utilisation

## Désinstallation

- Tutoriel : [Tutoriel Glade 3](#)

## Voir aussi

- **(en)** <https://glade.gnome.org/> (site officiel)
  - **(en)** Tutoriels :  
<https://wiki.gnome.org/action/show/Apps/Glade/Tutorials?action=show&redirect=Glade%2FTutorials>
- 2. **(fr)**  
[https://zestedesavoir.com/tutoriels/870/des-interfaces-graphiques-en-python-et-gtk/1456\\_utilisation-avancee/5778\\_prise-en-main-de-glade/](https://zestedesavoir.com/tutoriels/870/des-interfaces-graphiques-en-python-et-gtk/1456_utilisation-avancee/5778_prise-en-main-de-glade/)
- 3. **(fr)**  
<https://www.commentcamarche.net/faq/8014-votre-premiere-application-graphique-avec-python-et-glade>


---

Basé sur « [Article](#) » par Auteur.

From:

<http://www.nfrappe.fr/doc-0/> - **Documentation du Dr Nicolas Frappé**

Permanent link:

<http://www.nfrappe.fr/doc-0/doku.php?id=logiciel:programmation:python:glade:start> 

Last update: **2022/08/13 22:15**