










[tutoriel](#)

Android : comment inviter des amis sur WhatsApp

Vous utilisez WhatsApp et vous voulez que vos amis utilisent eux aussi l'application ? Vous pouvez inviter quelqu'un dans votre liste de contacts à télécharger et à rejoindre WhatsApp.

Pré-requis

Première étape

1. Lancez l'application. L'icône de WhatsApp est verte avec un téléphone blanc et une bulle de discussion dessus :

 - Si vous n'avez jamais utilisé WhatsApp auparavant sur votre appareil, vous devrez configurer l'application avant de faire quoi que ce soit :
2. Appuyez sur . Vous trouverez ce bouton en haut à droite de l'écran :

 - Si WhatsApp s'ouvre sur une conversation, appuyez d'abord sur ← en haut à gauche de l'écran.
3. Sélectionnez Paramètres, en bas du menu déroulant :

4. Appuyez sur Contacts, en bas de la page :

5. Sélectionnez Inviter un(e) ami(e), en haut de la page :

6. Appuyez sur Messages, au milieu de la fenêtre contextuelle :

 - Vous pouvez également choisir d'autres options comme Facebook ou Twitter quoiqu'aucune d'entre elles ne permet d'envoyer un message directement à un ami ou à un groupe d'amis.
7. Sélectionnez le nom d'un contact. Vous pouvez sélectionner autant de noms que vous voulez :

 - Ce sont les utilisateurs qui n'ont pas WhatsApp dans l'application Contacts de votre appareil, qui apparaissent ici.
 - Vous pouvez utiliser la barre de recherche en haut de l'écran pour trouver un contact spécifique.
8. Sélectionnez Envoyer [Nombre] invitations (en bas à droite de l'écran). Il permet d'ouvrir une fenêtre de message avec un lien vers WhatsApp :

 - Si vous avez appuyé sur un seul nom, vous verrez **Envoyer 1 invitation** à l'écran.
9. Appuyez sur le bouton d'envoi. Votre invitation sera envoyée aux personnes sélectionnées. Si

elles téléchargent WhatsApp, elles viendront s'ajouter automatiquement à votre liste de contacts WhatsApp. :



- Si la personne que vous voulez inviter n'a pas WhatsApp sur son téléphone, vous pouvez l'[ajouter en tant que contact](#) dans WhatsApp.

Autres étapes

Conclusion

Problèmes connus

Voir aussi

- [\(fr\) https://fr.wikihow.com/inviter-des-amis-sur-WhatsApp](https://fr.wikihow.com/inviter-des-amis-sur-WhatsApp)

Basé sur « [Comment inviter des amis sur WhatsApp](#) » par [wikihow.com](#).

From:

<https://doc.nfrappe.fr/> - **Documentation du Dr Nicolas Frappé**

Permanent link:

<https://doc.nfrappe.fr/doku.php?id=tutoriel:telephone:android:whatsapp:inviter:start>

Last update: **2022/11/08 19:41**

